OUTLOOK 2012

Lisboa, 29 de Maio de 2008

Carlos Nuno Gomes da Silva

galp energia

DISCLAIMER

Esta apresentação contém declarações prospectivas (“*forward looking statements”)*, no que diz respeito aos resultados das operações e às actividades da Galp Energia, bem como alguns planos e objectivos da empresa face a estas questões, Os termos “antecipa”, “acredita”, “estima”, ”espera”, “prevê”, “pretende”, “planeia”, e outros termos similares, visam identificar tais *forward looking statements*, Os *forward looking Statements* envolvem, por natureza, riscos e incertezas, em virtude de estarem associados a eventos e a circunstâncias susceptíveis de ocorrerem no futuro, Os resultados e desenvolvimentos reais poderão diferir significativamente dos resultados expressos ou implícitos nas declarações em virtude de diferentes factores, Estes incluem, mas não se limitam, a mudanças ao nível dos custos, alterações ao nível de condições económicas e alterações a nível regulamentar,

Os *forward looking statements* reportam-se apenas à data em que são feitos, não assumindo a Galp Energia qualquer obrigação de os actualizar à luz de novas informações ou desenvolvimentos futuros, nem de explicar as razões porque os resultados efectivamente verificados são eventualmente diferentes,

galp energia

CONSTITUIÇÃO DE UM PORTFOLIO DIVERSIFICADO DE E&P

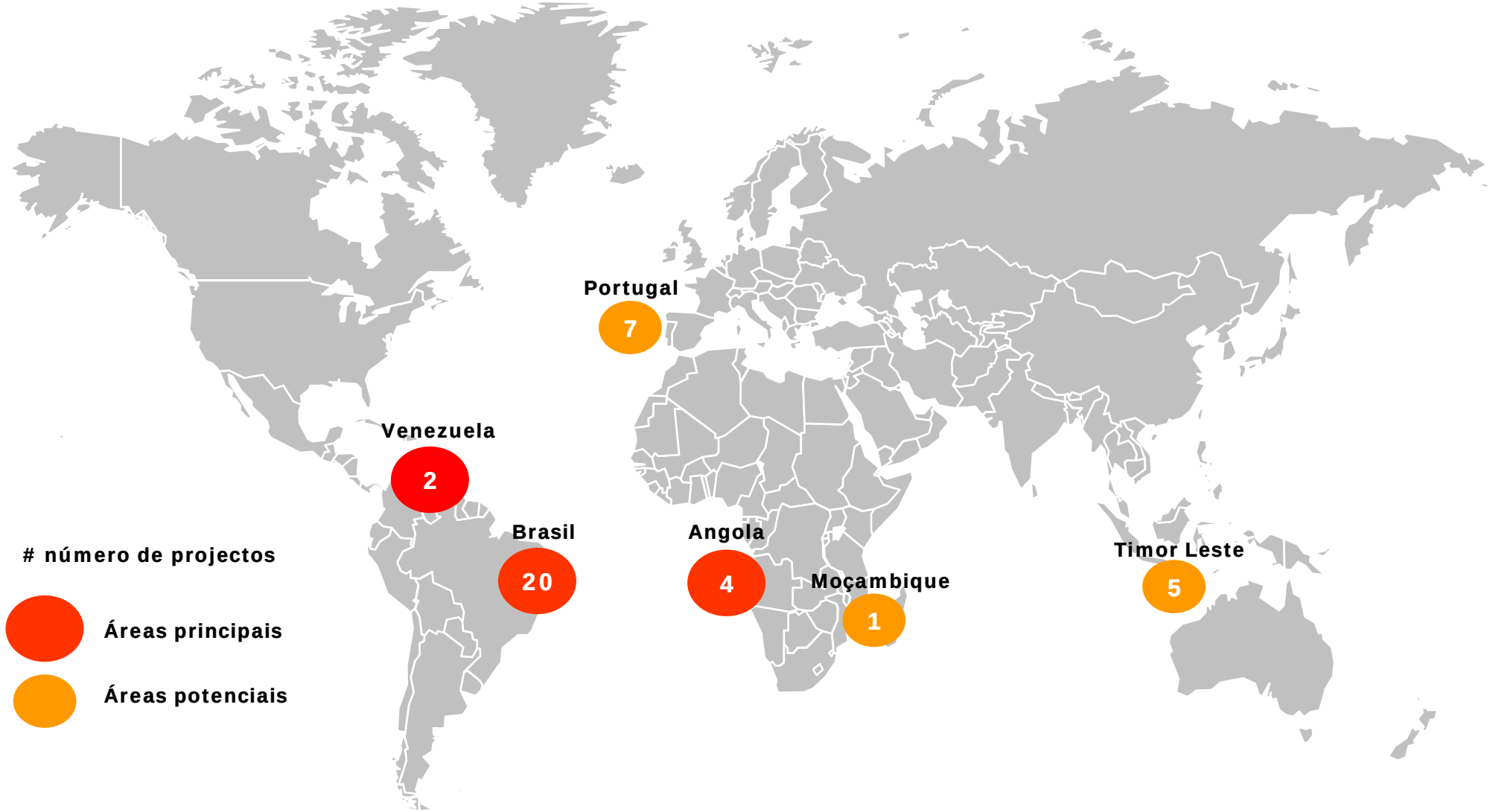

galp energia

NEGÓCIO DE R&D MAIS INTEGRADO E COMPETITIVO

Aumentar a competitividade na refinação

Crude processado (kbbl/d)

- Aumento da produção de produtos refinados
- Aumento da taxa de conversão

Distribuição de produtos refinados

Cobertura da refinação (%)

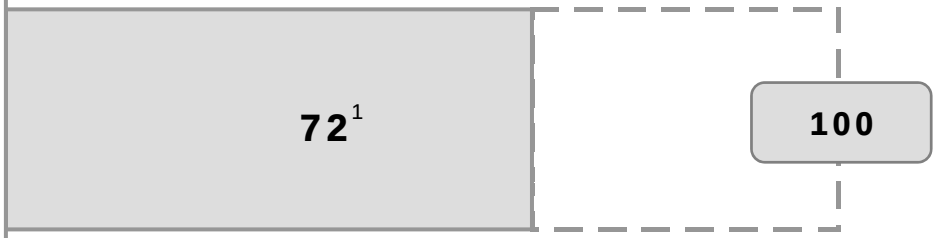

- *Hedging* dos produtos refinados
- Aumento da eficiência da rede de retalho

Objectivo a atingir

[1] Com base na média dos últimos 3 anos

galp energia

NEGÓCIO DE G&P GERIDO DE UMA FORMA INTEGRADA

Novas fontes de aprovisionamento de gás natural

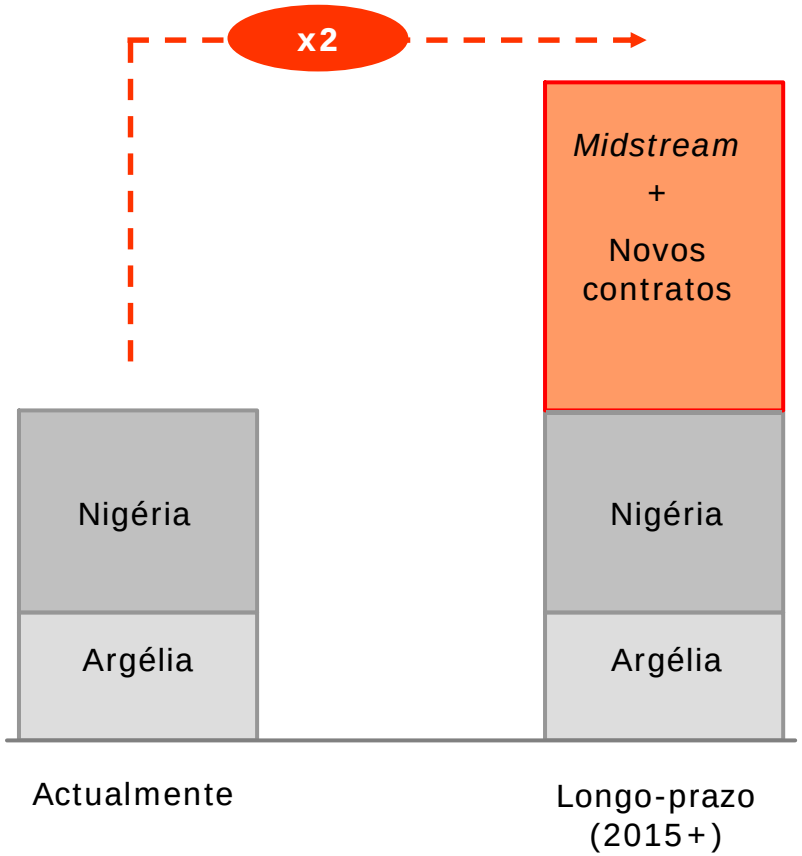

Ilustrativo, mas não exaustivo

- Novas fontes de fornecimento de gás natural são essenciais
- Estão a ser estudadas novas opções de *Midstream* (Ex. DCLNG - Venezuela, Angola LNG II)
- Apostar no crescimento do Mercado Ibérico
- Capitalizar no crescimento do mercado de GNL nos mercados internacionais

galp energia

INFRA-ESTRUTURAS MAIS RELEVANTES

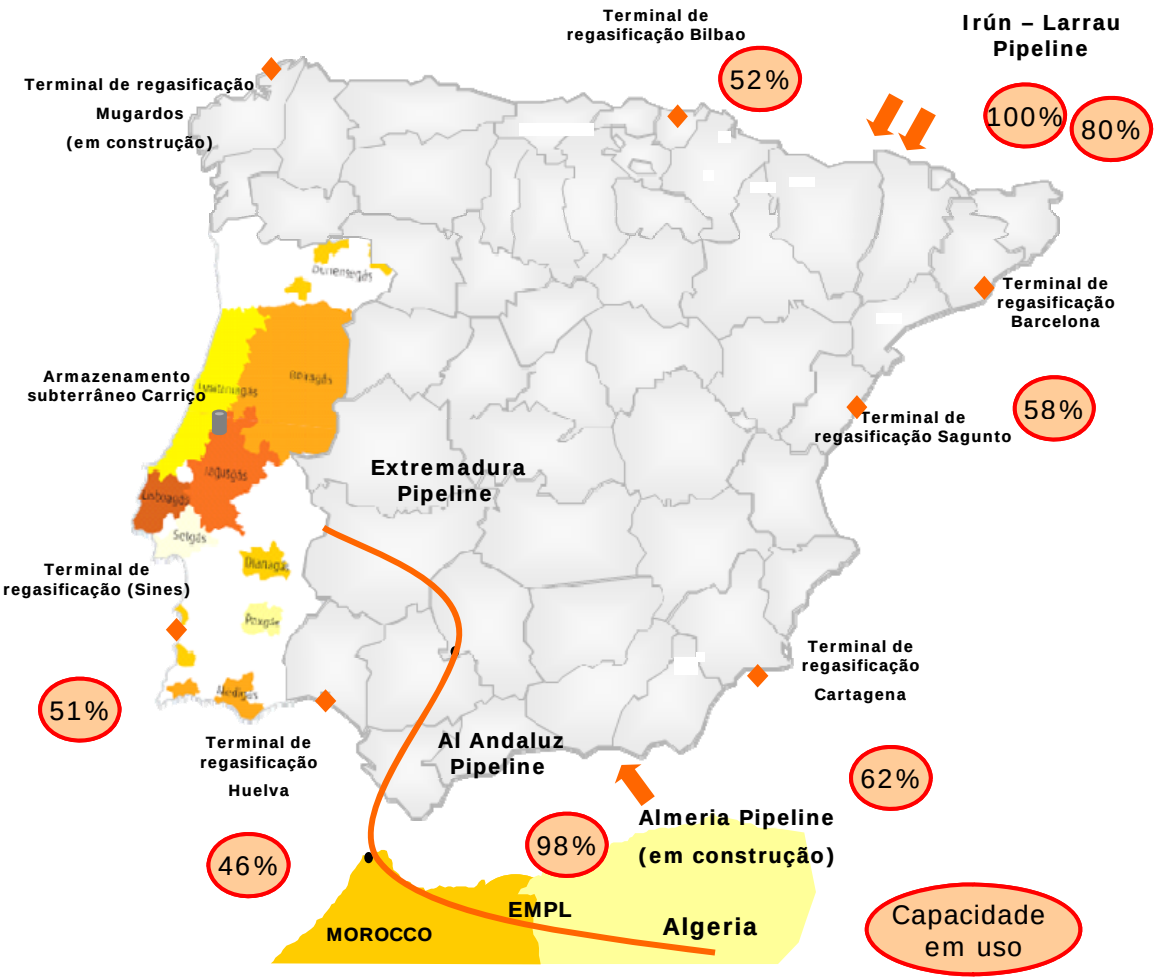

Pipelines Internacionais

- Capacidade de 3.7 bcm/ano
- Contribuição estável

Armazenagem subterrânea

- Capacidade actual 40 Mm^3 e 155 Mm^3 em desenvolvimento
- RAB of €17 mln e ROA de 8%

Rede de distribuição

- 9.000 Km de rede de distribuição e mais 2.100 km planeados para os próximos 5 anos
- ROA de 9%
- €4/Cliente

galp energia

DESENVOLVIMENTO DE UM PORTFOLIO DE GERAÇÃO

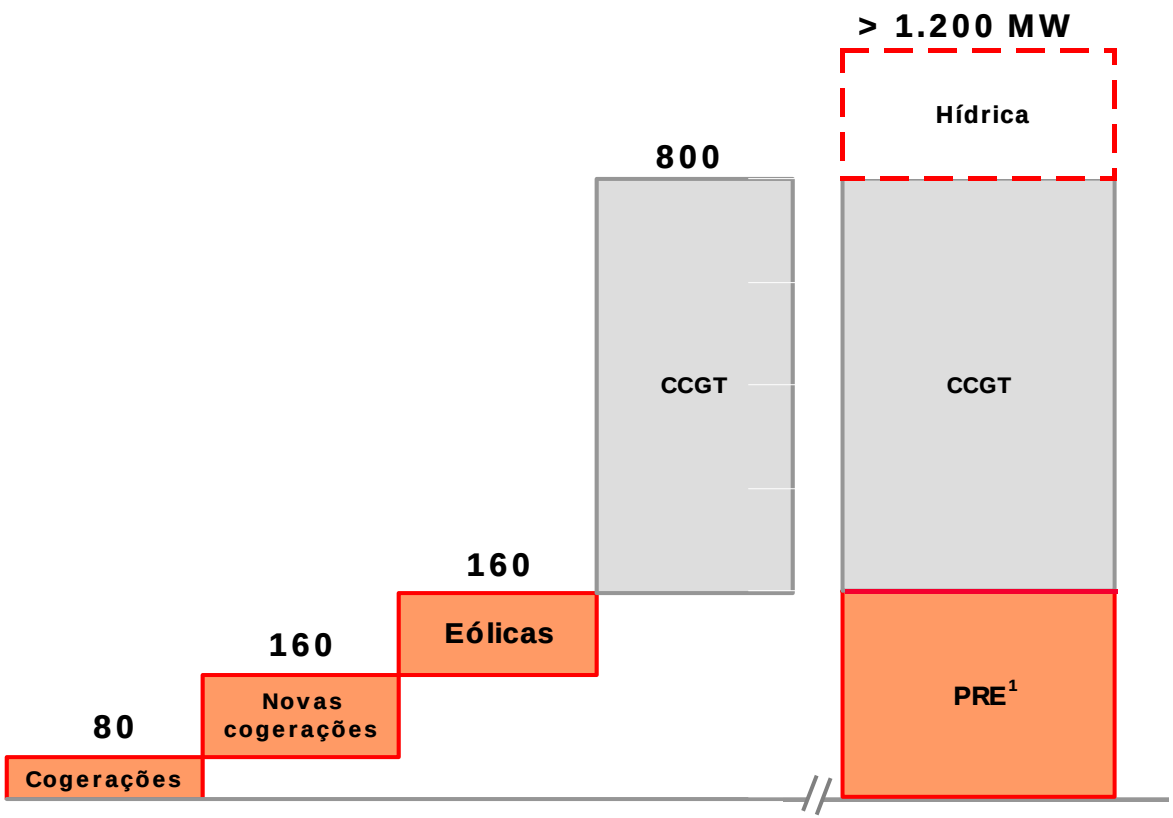

- *Focus* na execução dos projectos que permitirá aumentar capacidade instalada de 80 para 1.200MW
- Novos projectos responsáveis pelo consumo incremental de 1,2 bcm de gás natural
- Projectos eólicos e de cogeração têm tarifa regulada (PRE)
- Aumentar a competitividade do *portfolio* de geração através de investimentos na geração hídrica

[1] PRE– Produtores de Regime Especial

galp energia

PLANO DE INVESTIMENTOS SUPORTA OBJECTIVO DE CRESCIMENTO

Investimento 2008-2012 ≃ €5.3mM

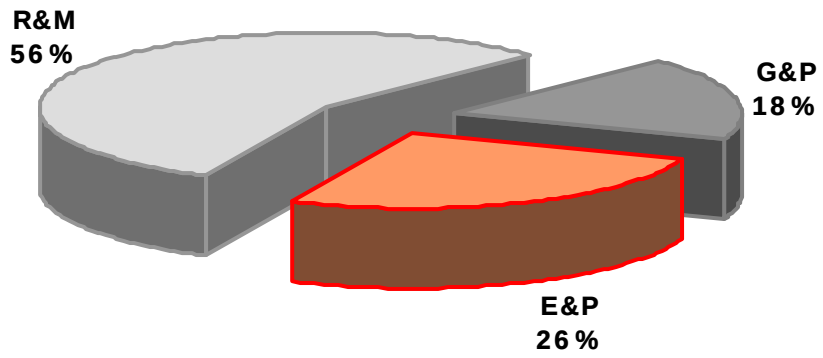

D/E: < 1

Estrutura de capital sólida

***EBITDA CAGR*: 2007-2012** >12 %

***Payout*: 50 %**

Política de dividendos estável

galp energia

GALP ENERGIA EM ÁFRICA

galp energia

PRESENÇA ACTUAL NO NEGÓCIO DE DISTRIBUIÇÃO EM ÁFRICA

Galp em África

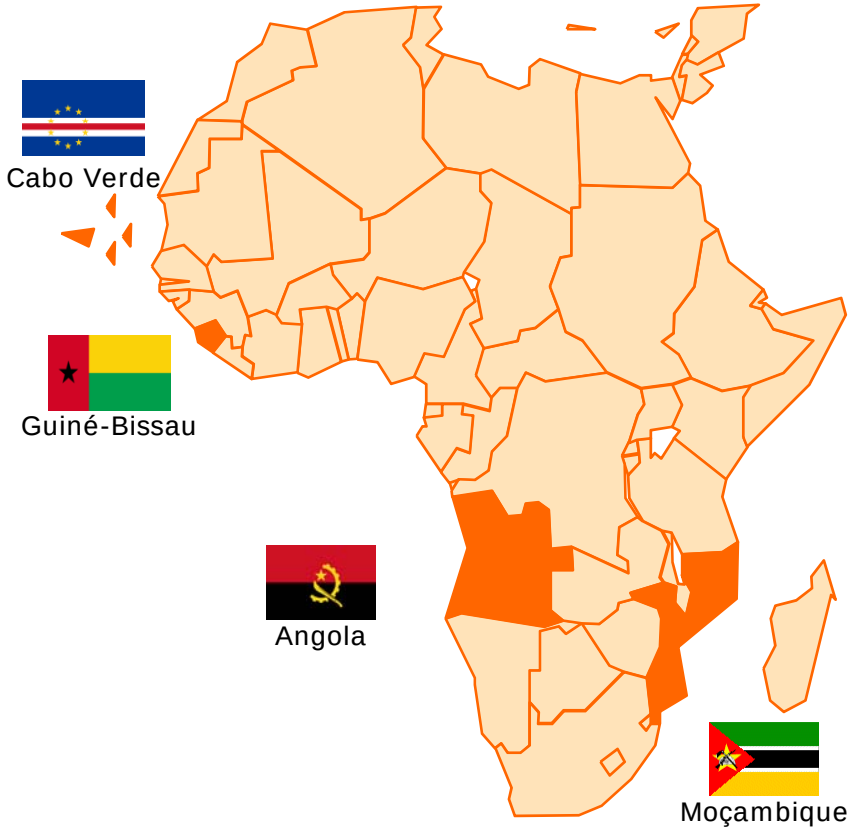

- Volume de venda de combustíveis de 339 mil m^3/ano
- 62 Postos de abastecimento
- 11 Parques de Abastecimento
- Contribuição de 15 M€ em EBITDA
- Capitalizar nas actividades de E&P e de obtenção de matéria prima para produção de biodiesel

galp energia

O NEGÓCIO DE DISTRIBUIÇÃO EM ÁFRICA NO FUTURO

Galp em África após recentes aquisições

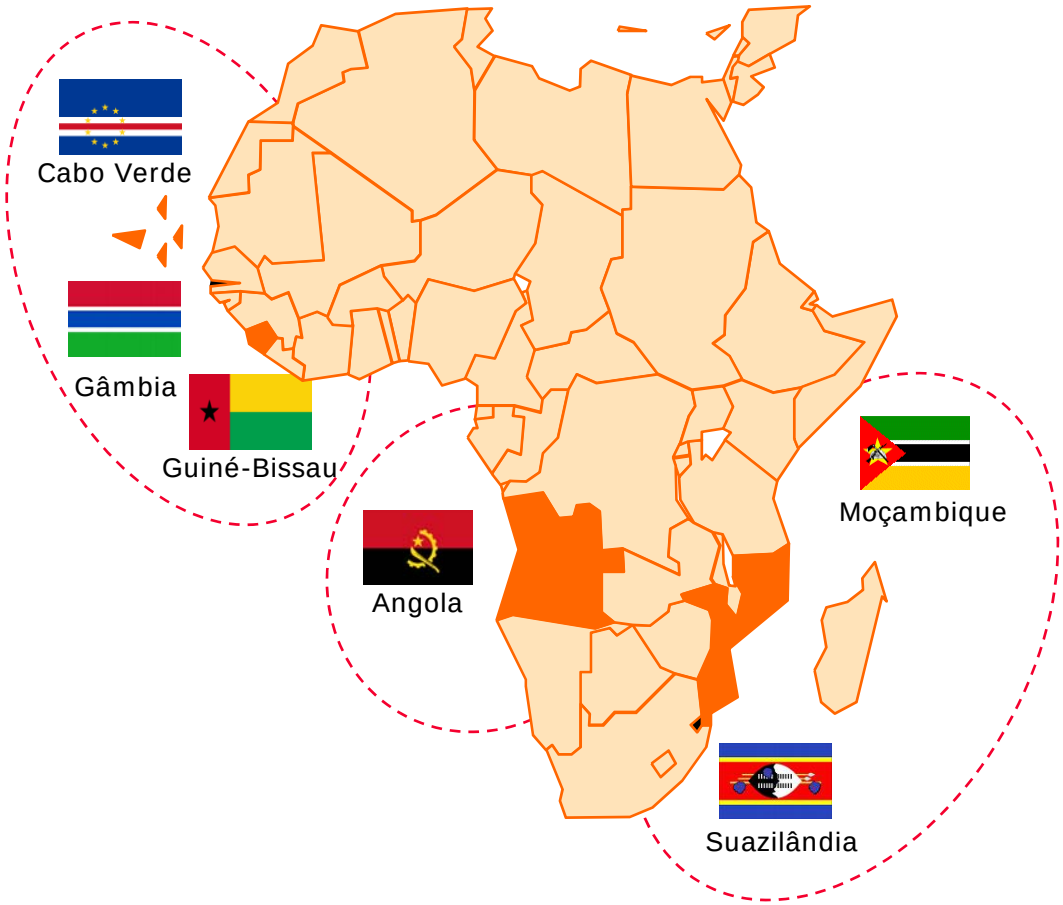

- Fortalecer uma posição nos países em que está presente
- O crescimento por *cluster* é a opção de expansão que permitirá assegurar de forma sustentada o *supply&logistics* das operações, para além de potenciar sinergias
- Reforça a presença em África, a qual permitirá um aumento de 50% nos volumes vendidos e passar a deter quotas de mercado da ordem dos 15% a 40%

galp energia